

MODULE # 1

# Instellen van het Systeem

Duur: 20 minuten

Categorie: Eerste Stappen



## In deze training leer je over:

1. een kerk-account aanmaken.
2. het gebruik van de website Hulpmiddelen Leiders en Administrateurs.
3. nuttige bronnen en links.

# Het aanmaken van een kerk-account


1.

- Wat is een kerk-account?
- Waarom aanmelden voor een kerk-account?
- Hoe kan ik een kerk-account aanmaken?

# ¿Wat is een kerk-account en waarom registreren?

Een kerk-account is als een sleutel die u toegang geeft tot online bronnen en telefoonapplicaties van de kerk.

Dit account biedt toegang tot de pagina Hulpmiddelen Leiders & Administrateurs, evenals Member Tools, Family Search en nog veel meer.



1

- Ga naar [account.ChurchofJesusChrist.org](https://account.ChurchofJesusChrist.org)
- Klik op "**Aanmelden**"

## Aanmelden

Gebruikersnaam

! Voer een gebruikersnaam in

☐ Mij onthouden

Volgende

Ik ben mijn gebruikersnaam of wachtwoord vergeten.

---

Heeft u een account? [Aanmelden](#)

2

Selecteer het land

## Account aanmaken



Locatie



Account



Ledenadministratie



Gebruiker

De Kerk van Jezus Christus van de Heiligen der Laatste Dagen is een wereldgodsdienst, niet alleen omdat ze leden over de hele wereld heeft, maar ook omdat ze Gods boodschap in de hele wereld wil verspreiden.

Selecteer hieronder uw locatie om te voldoen aan de internationale privacywetgeving.

Locatie

Suriname

Volgende

3

Maak een  
**gebruikersnaam** en  
een **wachtwoord**.

## Account aanmaken



Locatie



Account




Ledenadministratie



Gebruiker

Gebruikersnaam aanmaken

Wachtwoord aanmaken 

Wachtwoord nogmaals invoeren

Terug

Volgende

4

Vul uw **lidmaatschapnummer** (KLN) in. U vindt uw lidnummer op uw tempelaanbeveling, of u kunt uw wijkadministrateur vragen om het op te zoeken.

## Account aanmaken

✓ Locatie ✓ Account ○ Ledenadministratie ○ Gebruiker

Als uw kerklidnummer (KLN) aan uw kerkaccount is verbonden, hebt u toegang tot de ledenlijst en kalender van uw plaatselijke unit, kunt u online bijdragen indienen bij uw plaatselijke unit en mededelingen van de kerk ontvangen.

Als u uw kerklidnummer (KLN) niet invoert, kan uw toegang tot informatiebronnen en hulpmiddelen van de kerk beperkt zijn. U kunt doorgaan met deze registratie, maar u zult later uw KLN moeten toevoegen om andere informatiebronnen en hulpmiddelen te kunnen raadplegen.

Kerklidnummer (KLN) ?

Geboortedatum

Dag	Maand	Jaar
-----	-------	------

Zoeken



5

Voeg uw **geboorte datum** toe.

## Account aanmaken

✓ Locatie ✓ Account ○ Ledenadministratie ○ Gebruiker

Als uw kerklidnummer (KLN) aan uw kerkaccount is verbonden, hebt u toegang tot de ledenlijst en kalender van uw plaatselijke unit, kunt u online bijdragen indienen bij uw plaatselijke unit en mededelingen van de kerk ontvangen.

Als u uw kerklidnummer (KLN) niet invoert, kan uw toegang tot informatiebronnen en hulpmiddelen van de kerk beperkt zijn. U kunt doorgaan met deze registratie, maar u zult later uw KLN moeten toevoegen om andere informatiebronnen en hulpmiddelen te kunnen raadplegen.

Kerklidnummer (KLN) ?

Geboortedatum

Dag ▼

Maand ▼

Jaar ▼

Zoeken

6

- Voeg uw contactgegevens toe (e-mail, telefoon, etc.)
- Accepteer de **gebruiksvoorwaarden en privacyverklaring**

## Crear cuenta

✓ Ubicación ✓ Cuenta ✓ Miembros ○ Usuario

### Información de contacto

Nombre

Apellido(s)

Rango de edad

Edad actual ▼

### Opciones de recuperación y comunicación

Proporcione al menos una opción para recuperar su nombre de usuario, restablecer su contraseña y recibir notificaciones del sistema. La dirección de correo electrónico también se puede utilizar para las comunicaciones oficiales de la Iglesia. Se aplican las tarifas estándar de los mensajes de texto.

Correo electrónico

Ubicación del número de teléfono celular

Seleccionar ▼

Teléfono celular

☐ Acepto las [Condiciones de uso \(actualizadas el 13/04/2021\)](#) y he leído el [Aviso de privacidad \(actualizado el 06/04/2021\)](#).

7

Controleer  
uw e-  
mailadres om het  
account te verifiëren.

## Su Registro está Casi Completo

Revise su correo electrónico para verificar su cuenta

---

### Correo Electrónico

Por favor busque en su correo electrónico un código de verificación.

Si no ve el correo electrónico en su bandeja de entrada, verifique el correo no deseado.

[Enviar un nuevo correo electrónico](#)

[Cambiar dirección de correo electrónico](#)

## 2.

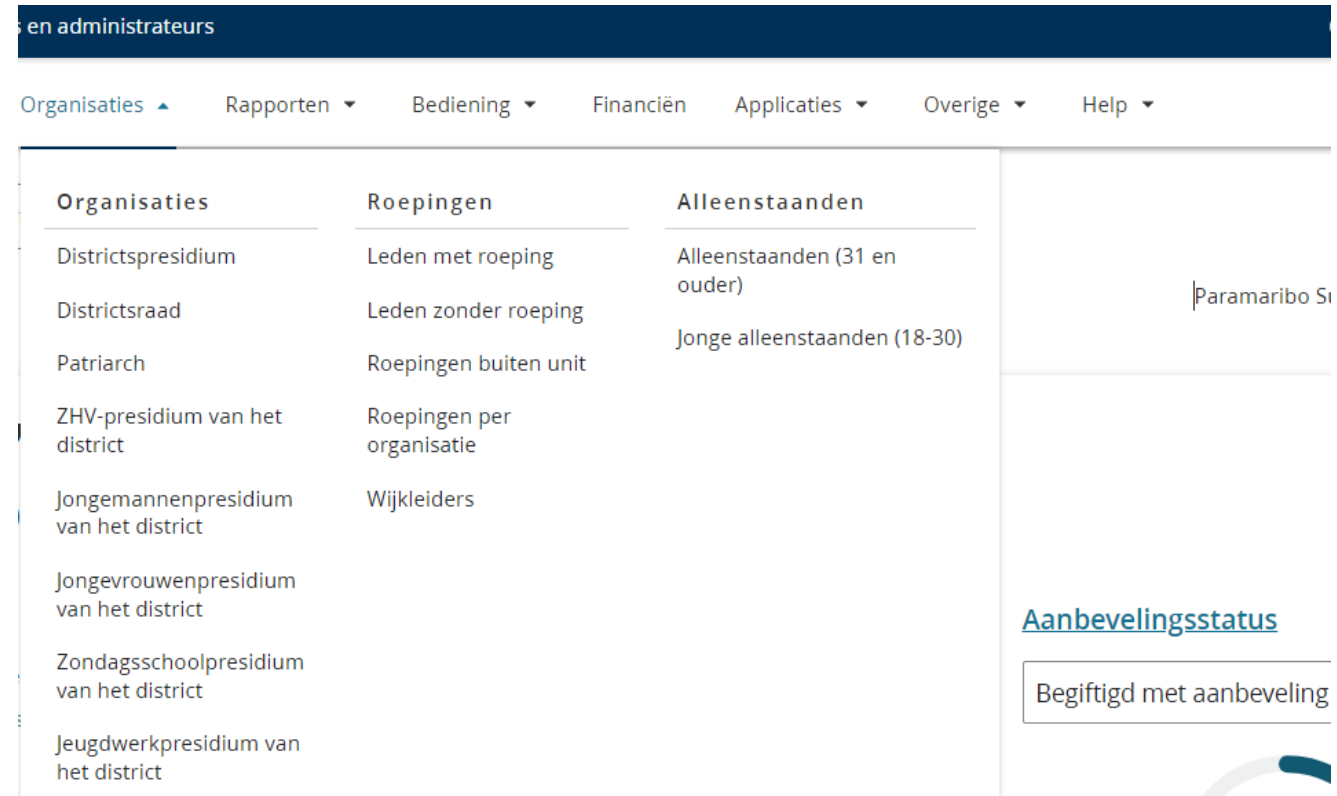
# Het gebruik van de website Hulpmiddelen Leiders en Administrateurs (LCR)

- Wat is de website Hulpmiddelen voor Leiders en Administrateurs (LCR)?
- Hoe gebruik ik het?

# Wat is de website Hulpmiddelen voor Leiders en Administrateurs (LCR)?

De site Hulpmiddelen Leiders en Administrateurs (LCR) is het online hulpmiddel voor het bijhouden van verslagen van de kerk.

Een vervanging van Member and Leader Services (MLS).



## Wat zijn de voordelen?



### **Real-time verwerking**

Bijgewerkte verslagen worden onmiddellijk uitgevoerd



### **Overal toegankelijk**

Leiders kunnen verantwoordelijkheden voor het bijhouden van verslagen uitvoeren overal waar ze toegang hebben tot internet: thuis, op een mobiel apparaat, enz.

(Volgende)

## Wat zijn de voordelen?



### **Minder afdrukken en verzenden**

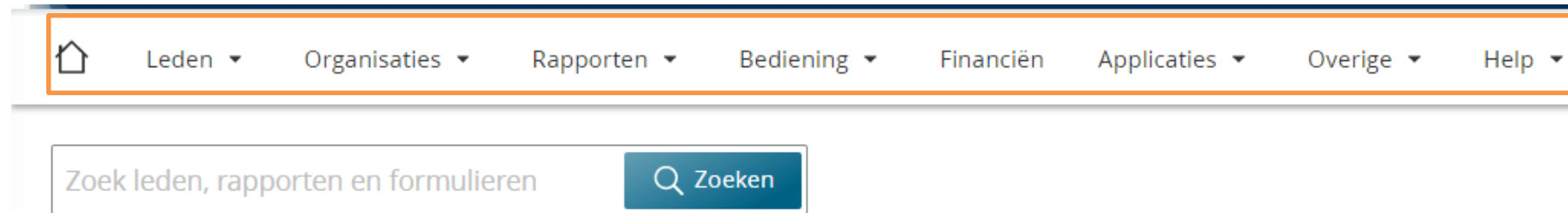
De nieuwe pagina stuurt documenten online naar de hoofdzetel van de kerk, waardoor het niet meer nodig is om papieren documenten af te drukken en te verzenden.



### **Effectief financieel beheer**

LCR heeft de mogelijkheid om donaties en uitgaven te registreren, budgetten en andere saldi te bewaken, maandelijkse overzichten te genereren en fondsen over te boeken tussen categorieën en units binnen dezelfde ring of hetzelfde district.

# Hoe krijg ik toegang tot de Hulpmiddelen Leiders & Administrateurs (LCR)?



1. Ga naar  
[lcr.ChurchofJesusChrist.org](http://lcr.ChurchofJesusChrist.org)

2. Meld u aan  
bij uw **kerk-**  
**account** met  
uw  
gebruikersnaam  
en wachtwoord.

3. Klik op de  
menukoppen om de  
beschikbare  
functies te zien.



**Als u problemen ondervindt met het account voor Hulpmiddelen Leiders en Administrateurs (LCR), kunt u de volgende punten controleren:**

1. Zorg voor een actieve internetverbinding
2. Controleer of uw internetbrowser up-to-date is
3. Zorg ervoor dat uw Lidmaatschapnummer (LMN) correct is
4. Zorg ervoor dat uw roeping in het systeem is geregistreerd (Bevestig dit met uw administrateur)
5. Open het menu van de applicatie om de opties te bekijken

**Zie de details van elk hieronder.**


Als u problemen ondervindt bij het openen of gebruiken van Hulpmiddelen Leiders en Aadministrateurs (LCR), probeer het volgende :



## Internet Connectie

Controleer of je een betrouwbare internetverbinding hebt.

Als u problemen ondervindt bij het openen of gebruiken van Hulpmiddelen Leiders en administrateurs (LCR), probeer het volgende:



## Internet browser

Controleer of uw internetbrowser is bijgewerkt naar de huidige versie.

- Microsoft Internet Explorer (IE)  
[microsoft.com/edge](https://microsoft.com/edge)
- Google Chrome  
[www.google.com/chrome](https://www.google.com/chrome)

Als u problemen ondervindt bij het openen of gebruiken van Hulpmiddelen Leiders en administrateurs (LCR), probeer het volgende:



## Lidmaatschapnummer (LMN)

---

Controleer of uw kerk-account is ingesteld met uw lidmaatschapsregistratienummer.

U kunt toegang krijgen tot uw kerk-account via:

[account.churchofjesuschrist.org](https://account.churchofjesuschrist.org)

Als u problemen ondervindt bij het openen of gebruiken van Hulpmiddelen Leiders en administrateurs (LCR), probeer het volgende:




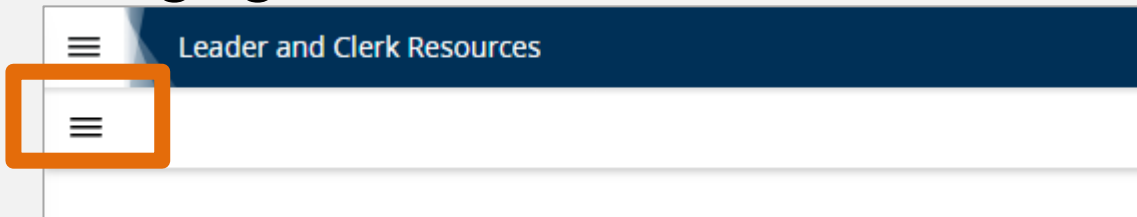
## **Positie of Roeping in de kerk**

Controleer bij de wijkadministrateur of uw kerkelijke functie correct is geregistreerd. Leden met aangepaste posities hebben geen toegang tot LCR.

Als u problemen ondervindt bij het openen of gebruiken van Hulpmiddelen Leiders en administrateurs (LCR), probeer het volgende:

## Menu

Als u LCR gebruikt op een mobiel apparaat en het menu bovenaan niet ziet, klikt u op het **Menu** (). Er wordt een drop-down van het menu weergegeven.



**3.**

**De nuttige bronnen en links.**

## De nuttige bronnen en links

**Download Chrome**

[www.google.com/chrome](http://www.google.com/chrome)

**Maak een kerk-  
account aan**

[account.ChurchofJesusChrist.org](http://account.ChurchofJesusChrist.org)

(continúa)



## De nuttige bronnen en links

**Hulpmiddelen Leiders  
en Administrateurs  
(LCR)**

[lcr.ChurchofJesusChrist.org](http://lcr.ChurchofJesusChrist.org)

**Hulp/ Ondersteuning**

[www.ChurchofJesusChrist.org/help](http://www.ChurchofJesusChrist.org/help)

[Global Service Department](#)

1(866)799-7251 | 1(855)-537-4357  
Rep. Dominicana | Puerto Rico

# Samenvatting van de training

---

In deze module heeft u geleerd hoe:

- een online Kerk-account aan te maken.
- gebruik te maken van de website Hulpmiddelen Leiders en Administrateurs (LCR).
- gebruik te maken van nuttige bronnen en links.



Deze training kan ook nuttig zijn voor de volgende leiders:

- Bischap
- Wijkadministrateurs

# Module Completion Survey

**There are only  
two questions**

[Click here to go to the survey for this  
module.](#)



**¡Gefeliciteerd!**  
**U heeft deze module afgerond.**



© 2022 by Intellectual Reserve, Inc. All Rights Reserved.