



BRITÁNICO ONLINE

Te presentamos nuestra plataforma para que continúes estudiando inglés, asistiendo a clases 100% online a través de sesiones en la comodidad de tu casa.



¿QUÉ NECESITO PARA ACCEDER A BRITÁNICO ONLINE?

Para hacer uso de este servicio necesitas:

- Computadora o laptop con acceso a internet
- Micrófono y cámara web



Es muy importante que durante tus clases tengas tu internet disponible para que la experiencia de la sesión sea óptima.



Lo ideal es que tu micrófono y audífonos sean de cable.



Si vas a usar laptop, tenla siempre conectada a la corriente.



¿QUÉ NECESITO PARA ACCEDER A BRITÁNICO ONLINE?

Debes tener instalada la aplicación ZOOM, la cual es gratuita y muy sencilla de utilizar.
Crea una cuenta.



- Descarga la última versión de ZOOM desde <https://zoom.us/download>

Cliente Zoom para reuniones

El cliente para el navegador se descargará de manera automática cuando comience o se una a su primera reunión Zoom. También se puede descargar de manera manual aquí.

Descargar

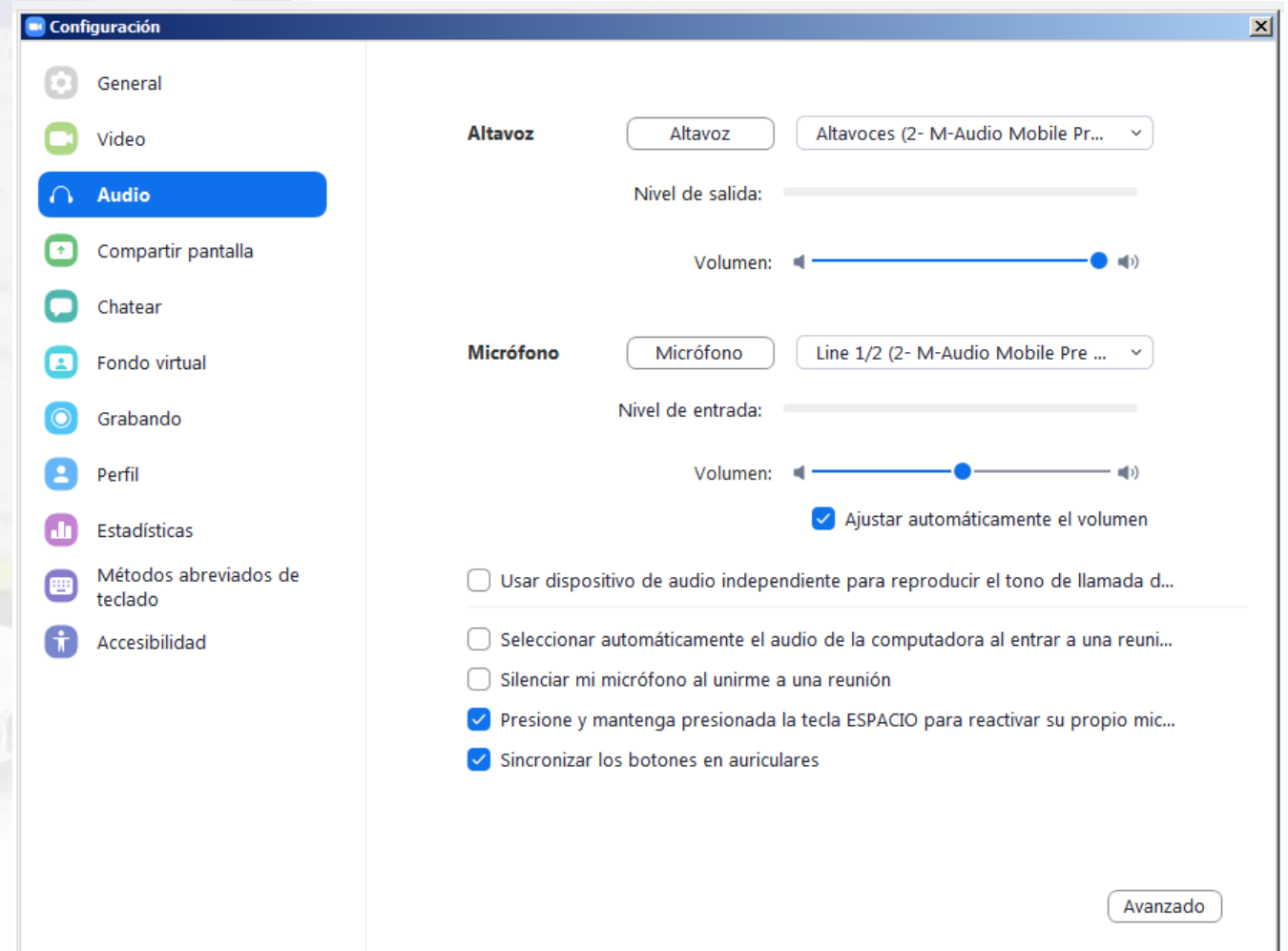
Versión 4.6.12 (20613.0421)


- Instala ZOOM y crea una cuenta personal con tu nombre y apellido real.
- Configura tu micrófono y cámara.
- La conexión entre BRITÁNICO y ZOOM es segura y estable ya que el acceso es desde nuestra INTRANET.



¿CÓMO CONFIGURO ZOOM?

Debes tener instalada la aplicación ZOOM, la cual es gratuita y muy sencilla de utilizar.
Crea una cuenta.



- Abre ZOOM y entra a configuración haciendo clic en 
- En la pestaña VIDEO prueba tu webcam.
- En la pestaña AUDIO prueba tu micrófono y tus auriculares (o parlantes).

¿CÓMO INGRESO A MIS CLASES ONLINE?

Con tu equipo listo y configurado, ingresa a la INTRANET del BRITÁNICO con tu usuario y contraseña.



Ingresa a <https://intranet.britanico.edu.pe/>

Ingresa tu código de alumno/colaborador en los campos de usuario y contraseña.

Por motivos de seguridad deberás cambiar tu contraseña

Al acceder, podrás:

- > Ver tus notas y asistencia.
- > Consultar horarios y vacantes.
- > Matricularte y pagar en línea.

BRITÁNICO
TODOS LOS DERECHOS RESERVADOS



BRITÁNICO

Iniciar sesión

Ingresar

[¿Olvidó su contraseña?](#) [¿Olvidó su usuario?](#)

[¿Nuevo en el BRITÁNICO?](#)


[Facturación electrónica](#)





¿CÓMO INGRESO A MIS CLASES ONLINE?


Una vez dentro de tu INTRANET, busca la opción Mi clase virtual, ahí aparecerán los accesos a las sesiones que te corresponden.




 Inicio


 Mi perfil

 Horarios y vacantes

 Matrícula online / Campus

 Mis clases y asistencia

Mi clase virtual

 Mis cursos virtuales

Aviso: Presionar el botón "UNIRSE A LA REUNIÓN" para acceder al curso virtual.

Fecha	Horario	Reunión
09/05/2020	08:00 AM - 11:30 AM	UNIRSE A LA REUNIÓN
16/05/2020	08:00 AM - 11:30 AM	UNIRSE A LA REUNIÓN
23/05/2020	08:00 AM - 11:30 AM	UNIRSE A LA REUNIÓN
30/05/2020	08:00 AM - 11:30 AM	UNIRSE A LA REUNIÓN
06/06/2020	08:00 AM - 11:30 AM	UNIRSE A LA REUNIÓN
13/06/2020	08:00 AM - 11:30 AM	UNIRSE A LA REUNIÓN

Please wait, the meeting host will let you in soon.



Podrás ver la fecha y hora de cada sesión por lo que te recomendamos que te conectes 15 minutos antes para iniciar a tiempo tu clase.



- Cada sesión de BRITÁNICO ONLINE contará con la **presencia permanente** y seguimiento de un profesor.
- Serán **15 alumnos** por curso (en todos los programas y frecuencias).
- Esta nueva modalidad te permitirá **interactuar** con el profesor y compañeros .
- Tu **participación** en clase será con una serie de herramientas digitales y tu libro físico.
- Mantén una adecuada **etiqueta virtual** para que todos disfrutemos la experiencia.
- Si necesitas ayuda adicional o tienes alguna duda, escríbenos a **soporteonline@britanico.edu.pe**

